



**INA**  
sport



ZIMA 2017

*speciální  
nabídka*



## BUNDA BLACK GRUAL D-DRY

**Kód:** 4749334-S11

**Velikosti:** S-XXL

**Barva:** S11 zelená/černá/červená

**Vlastnosti:** tepelně lepené švy z čtyřsměrně pružného materiálu D-Dry®, vysoká prodyšnost, voděodolnost, vodní sloupec 20 000 mm, větrací otvory. Dvě postranní kapsy a náprsní kapsa s tepelně lepenými švy. Uvnitř manžet rukávů jsou vnitřní návleky z materiálu Lycra® s otvorem na palec, odnímatelná kapuce s péřovou výplní. Vnitřní výplň Tech kombinuje materiál Primaloft® One 60 g a peří. Kapsy na MP3 přehrávač a Smartphone s otvory pro sluchátka. Odnímatelná kapsa na mince z elastické tkaniny a hadřík na čištění brýlí, odnímatelná vnitřní manžeta.

## KALHOTY EXCHANGE DROP D-DRY®

**Kód:** 4769350

**Velikosti:** XS-4XL

**Barva:** X07 zelená/černá, 631 černá/černá

**Vlastnosti:** lyžařské kalhoty Exchange Drop jsou určeny pro lyžaře, kteří od oděvů vyžadují vysokou kvalitu a spolehlivou ochranu proti nepříznivému počasí. Materiál s membránou D-Dry® od firmy Dainese v kombinaci s termoizolací D-Thermo zaručuje modelu Exchange Drop vysokou odolnost a dlouhodobou funkčnost. Vodní sloupec 20 000 mm, kompletně lepené švy, odepínací kšandy. Uvnitř nohavic návleky s protiskluzovými silikonovými pásky. Na spodním lemu nohavic zesílení proti poškození od hran lyží.



Y63

Y58

Y64

Y65

Y66

Z08

## BUNDA HP2 L3

**Kód:** (20)4749433

**Velikosti:** XXS–XL

**Vlastnosti:** bunda HP2 L3 s upraveným mírně širším střihem vyhovuje různým typům postav a vejde se pod ni více vrstev oblečení. Je velmi teplá (termoizolace 180 g/m<sup>2</sup> na trupu, 120 g/m<sup>2</sup> na rukávech) a poskytne pohodlí nejen na sjezdovce, ale i v době, kdy zrovna nelyžujete. Bunda HP2 L3 má univerzální využití a vyrábí se v široké škále barev. Vodní sloupec 20 000 mm. Prodyšnost 20 000 g/m<sup>2</sup>/24 hodin. Kompletně lepené švy. Neodepínací kapuce s připínacím reflexním páskem, protisněhový pás.

**Materiály:** strečová membrána Dermizax®EV, termoizolace D-Thermo (180 g/m<sup>2</sup> na těle, 120 g/m<sup>2</sup> na rukávech)

**Doplňky:** hadřík na čištění brýlí

## KALHOTY HP2 P L1

**Kód:** (20)4769358

**Velikosti:** XXS–XL

**Vlastnosti:** lyžařské kalhoty HP2 se vyrábějí z materiálu Dermizax EV s termoizolací D-Thermo a jsou určeny lyžařům, kteří od svého vybavení očekávají vysokou funkčnost a spolehlivou ochranu. Kalhoty HP2 jsou díky tomuto materiálu pevnější, což zaručuje skvělý výkon, odolnost a dlouhou životnost. Vodní sloupec 20 000 mm. Prodyšnost 20 000 g/m<sup>2</sup>/24 hodin. Kompletně lepené švy, odepínací kšandy, nastavitelná šíře pasu pomocí suchého zipu. Poutka na pásek, protisněhové návleky v nohavicích s protisklizovou úpravou. Na spodním lemu nohavic úprava proti poškození od hran lyží.

**Materiály:** strečová membrána Dermizax®EV, termoizolace D-Thermo 60 g/m<sup>2</sup>



Y47

Y41

I64

Y49

Y46



## T 5 JR

**Kód:** 5933-1K  
**Velikosti:** 25–38  
**Barva:** černá/červená/bílá  
**Vázání:** NNN Touring  
**Střih:** komfort junior  
**Parametry:** měkká flexe, anatomická stélka, zateplení Thinsulate



## T 5

**Kód:** 5076-1K  
**Velikosti:** 35–50  
**Barva:** černá/stříbrná/červená  
**Vázání:** NNN T3 auto  
**Střih:** komfort  
**Parametry:** měkká flexe, anatomická stélka, zateplení Thinsulate



## T 5 EVE

**Kód:** 5518-2K  
**Velikosti:** 35-42  
**Barva:** černá/modrá/bílá  
**Vázání:** NNN T3 auto  
**Střih:** komfort  
**Parametry:** měkká flexe, anatomická stélka, zateplení Thinsulate



## T 10

**Kód:** 5004-3K  
**Velikosti:** 35–50  
**Barva:** černá/stříbrná/červená  
**Vázání:** NNN T3 auto  
**Střih:** komfort  
**Parametry:** měkká flexe, neoprénové kryty boty, anatomická stélka, zateplení Thinsulate



## T 10 EVE

**Kód:** 5624-3K  
**Velikosti:** 35-42  
**Barva:** černá/modrá/bílá  
**Vázání:** NNN T3 auto  
**Střih:** komfort  
**Parametry:** měkká flexe, neoprénové kryty boty, anatomická stélka, zateplení Thinsulate



## T 20

**Kód:** 5080-2K  
**Velikosti:** 35–50  
**Barva:** černá/stříbrná/červená  
**Vázání:** NNN Xcelerator classic  
**Střih:** komfort  
**Parametry:** měkká flexe, opatek z materiálu TPU, kryty boty z PVC, anatomická stélka, elastická vsadka, zateplení Thinsulate



## T 20 EVE

**Kód:** 5520-2K  
**Velikosti:** 35-45  
**Barva:** černá/modrá/bílá  
**Vázání:** NNN Xcelerator classic  
**Střih:** komfort  
**Parametry:** měkká flexe, opatek z materiálu TPU, kryty boty z PVC, anatomická stélka, elastická vsadka, zateplení Thinsulate





### T 30

**Kód:** 5079-2K  
**Velikosti:** 35–49  
**Barva:** černá/stříbrná/červená  
**Vázání:** NNN Xcelerator skate  
**Střih:** comfort  
**Parametry:** měkká flexe, manžety TPU Combi, opatek z materiálu TPU, kryty boty z PVC, anatomická stélka, elastická vsadka, zateplení Thinsulate



### T 30 EVE

**Kód:** 5523-2K  
**Velikosti:** 35-42  
**Barva:** černá/modrá/bílá  
**Vázání:** NNN Xcelerator skate  
**Střih:** comfort  
**Parametry:** měkká flexe, manžety TPU Combi, opatek z materiálu TPU, kryty boty z PVC, anatomická stélka, elastická vsadka, zateplení Thinsulate

### A COMBI

**Kód:** 5179-1  
**Velikosti:** 35–50  
**Barva:** černá/červená/bílá  
**Vázání:** NNN Xcelerator classic  
**Střih:** comfort  
**Parametry:** měkká flexe, manžety TPU Combi, opatek z materiálu TPU, nastavení fixace paty, kryty boty z PVC, anatomická stélka, elastická vsadka, zateplení Thinsulate

### A COMBI EVE

**Kód:** 5554-1  
**Velikosti:** 35–42  
**Barva:** černá/modrá/bílá  
**Vázání:** NNN Xcelerator classic  
**Střih:** comfort  
**Parametry:** měkká flexe, manžety TPU Combi, opatek z materiálu TPU, nastavení fixace paty, kryty boty z PVC, anatomická stélka, elastická vsadka, zateplení Thinsulate



### BLAZER

**Kód:** 5229-1  
**Velikosti:** 35-50  
**Typ lyžaře:** rekreační  
**Barva:** černá/uhlová  
**Podrážka:** 75 mm Touring  
**Vázání:** 75 mm Nordic  
**Parametry:** rychlozavazovací systém, měkká manžeta, měkká flexe boty

# zimní trekking

### CRISTALO

**Kód:** 63271  
**Velikosti:** 2,5–8  
**Barva:** šedá  
**Povrch:** štípaná kůže 2 mm  
**Podrážka:** PU/Vibram, VCP z korkového materiálu, mezipodešev tlumící nárazy  
**Parametry:** termoochrana, utažení pomocí zámečku, zateplení Thinsulate

### SNOW TRACK

**Kód:** 69121  
**Velikosti:** 6,5–14  
**Barva:** černá  
**Povrch:** štípaná kůže 2 mm  
**Podrážka:** PU/Vibram, VCP z korkového materiálu, mezipodešev tlumící nárazy  
**Parametry:** termoochrana, utažení pomocí zámečku, zateplení Thinsulate



# sjezdové lyžování



## X THOR 11

Kód: 3A53-1

Velikosti: 250, 255 ... 315

Typ lyžaře: pokročilý

Barva: černá/zelená

Index flexe: 110 (měkké 90)

**Parametry:** Systém snadného obouvání. Předinstalovaný systém vyhřívání, anatomicky tvarovaná vložka s odvětráním. Polstrování Thermo unifit. Nastavení flexe. Canting. Nastavitelná výška spojleru. Hliníkové a EFS přezky s mikronastavením. Nastavitelné úchytky přezek. Pevný 40 mm pásek. Přídavná vložka pro vyšší postoj.



## X4L

Velikosti: 220, 225 ... 275

Typ lyžaře: rekreační

Barva: bílá

Index flexe: 40

**Parametry:** Vnitřní bota Sport fit. Systém snadného obouvání Soft Entry, vnitřní bota má plastovou manžetu, ergonomicky tvarovaný skelet, anatomicky tvarovaná vložka. Tvar uzpůsobený dámskému chodidlu.



## X TRACK 50

Kód: 3M22-1

Velikosti: 250, 255 ... 315

Typ lyžaře: pokročilý

Barva: černá/bílá/zelená

Index flexe: 50

**Parametry:** Vnitřní bota XTrack Comfort, prodyšná anatomická stélka. Konstrukce XFrame, snadné nazouvání. Vložka pro upravení objemu boty VCP. ALU přezky s mikronastavením. Pevný stahovací pásek 40 mm.



## X4

Velikosti: 220, 250 ... 315

Typ lyžaře: rekreační

Barva: černá/zelená

Index flexe: 50

**Parametry:** Vnitřní bota Sport fit. Systém snadného obouvání, vnitřní bota má plastovou manžetu, ergonomicky tvarovaný skelet, anatomicky tvarovaná vložka.



## J2

Kód: 3D35

Velikosti: 175, 180 ... 220

Typ lyžaře: rekreační

Barva: černá, fluorescenční zelená, bílá/fialová

**Parametry:** Vnitřní bota Junior Fit s tepelnou izolací.

Tvar uzpůsobený chodidlu mladých lyžařů. Konstrukce Optimal Flex.



## J4

Kód: 3C46

Velikosti: 225, 230...265

Typ lyžaře: rekreační

Barva: černá, fluorescenční zelená

Index flexe: 50

**Parametry:** Vnitřní bota Junior Fit s tepelnou izolací.

Tvar uzpůsobený chodidlu mladých lyžařů. Konstrukce Optimal Flex. Plastová manžeta vnitřní boty.



### BUNDA ELAN/COLMAR

**Velikosti pánské:** 46–58

**Velikosti dámské:** 34–46

**Vlastnosti:** Vylepšená 3vrstvá péřová bunda s peřím uvnitř. Materiál Dermizax 20 000 mm. Kompletně lepené švy, větrací zipy. Systém Recco. Uvnitř odepínací protisněhový pás.

### KALHOTY ELAN/COLMAR

**Velikosti pánské:** 46–58

**Velikosti dámské:** 34–46

**Vlastnosti:** Materiál – mechanický streč 15 000 mm. Vodoodpuzející povrchová úprava C-Zero ecolite. Částečně lepené švy, odvětrání. Na spodním lemu nohavic úprava proti poškození od hran lyží. Nepromokavý protisněhový návlek uvnitř nohavic.



oblečení a doplňky

elan



### TERMOSKA

Termoska ve tvaru plechovky je velice zajímavá a nápaditá svým tvarem. Udrží 12 hodin teplou a 6 hodin studenou vodu. Výklopné pítko ve víčku termosky – pro konzumaci nápoje není třeba nikam přelévat. Víčko na závit se silikonovým těsněním. Povrch termosky je pogumovaný, proto se dobře drží a neklouže.

**Materiál:** nerez, plast.

**Rozměry:** objem 0,4 l, pr. 6,5 cm, v. 17 cm



### VAK NA LYŽAŘSKÉ BOTY + HELMU

### VAK NA LYŽAŘSKÉ BOTY

### BACKPACK SMALL

Kód: E0173 (zelená)



### BACKPACK 4D

Kód: E0172 (černá)



### VAK NA LYŽE 4D (1 PÁR)

### VAK NA LYŽE DĚTSKÝ (1 PÁR)

# sjezdové lyžování



## SLX WAVEFLEX

BASIC MODEL: SLX WaveFlex



SALES CODE	PROFILE	TECHNOLOGY	GEOMETRY	LENGHT RADIUS	SYSTEM/PLATE	BINDINGS
AAMDAW17 (PLATE)	Camber	WaveFlex	112/65/94	145 - 10.9, 150 - 11.3	Plate	EL 10.0 BLK/SMOKE
AAMDAS17 (POWER SHIFT)		RST sidewall Laminated Woodcore Dual Ti	107/66/102 *116/66/104	*155 - 11.5, *160 - 12.1 *165 - 12.9, *170 - 13.4	Power Shift	ELS 11.0 SHIFT BLK/SMOKE

## GSX WAVEFLEX

BASIC MODEL: GSX WaveFlex



SALES CODE	PROFILE	TECHNOLOGY	GEOMETRY	LENGHT RADIUS	SYSTEM/PLATE	BINDINGS
AAMDAR17 (PLATE)	Camber	WaveFlex	*103/65/88	*152 - 15.2, *158 - 17.1	Plate	EL 10.0 BLK_SMOKE
AAMDAS17 (POWER SHIFT)		RST sidewall Laminated Woodcore Dual Ti	110/67/96	164 - 15.9, 170 - 17.2 176 - 18.6, 182 - 20.0	Power Shift	ELS 11.0 SHIFT BLK/SMOKE

## AMPHIBIO 80 Ti

BASIC MODEL: Amphibio 80 Ti



SALES CODE	PROFILE	TECHNOLOGY	GEOMETRY	LENGHT RADIUS	SYSTEM/PLATE	BINDINGS
ABFCTH17 (FLAT)	Amphibio	Amphibio 4D Technology	126/80/108	152 - 11.8, 160 - 13.3	Flat	ELS 11.0 SHIFT
ABFCTE17 (POWER SHIFT)		RST sidewall Power Woodcore Dual Shaped Ti		168 - 14.9, 176 - 16.5	Power Shift	BLK/SMOKE

**elan**

## AMPHIBIO 76 Ti WHITE/GREEN

BASIC MODEL: Amphibio 10



SALES CODE	PROFILE	TECHNOLOGY	GEOMETRY	LENGHT RADIUS	SYSTEM/PLATE	BINDINGS
ABGCSL17 (POWER SHIFT)	Amphibio	Amphibio 4D Technology WaveFlex DST sidewall Power Woodcore Mono Ti	125/76/105	152 - 11.5, 160 - 12.9 168 - 14.4, 176 - 16.0	Power Shift	EL 11.0 SHIFT (B 85) BLK/SMOKE

## AMPHIBIO 76 Ti BLACK/GREEN

BASIC MODEL: Amphibio 10



SALES CODE	PROFILE	TECHNOLOGY	GEOMETRY	LENGHT RADIUS	SYSTEM/PLATE	BINDINGS
ABGDPW17 (POWER SHIFT)	Amphibio	Amphibio 4D Technology WaveFlex DST sidewall Power Woodcore Mono Ti	125/76/105	152 - 11.5, 160 - 12.9 168 - 14.4, 176 - 16.0	Power Shift	EL 11.0 SHIFT (B 85) BLK/SMOKE

## AMPHIBIO 76

BASIC MODEL: Amphibio 10



SALES CODE	PROFILE	TECHNOLOGY	GEOMETRY	LENGHT RADIUS	SYSTEM/PLATE	BINDINGS
ABGDRK17 (POWER SHIFT)	Amphibio	Amphibio 4D Technology WaveFlex DST sidewall Power Woodcore Fibreglass	125/76/105	152 - 11.5, 160 - 12.9 168 - 14.4, 176 - 16.0	Power Shift	EL 10.0 SHIFT BLK/SMOKE

## AMPHIBIO 10 Ti

BASIC MODEL: Amphibio 10



SALES CODE	PROFILE	TECHNOLOGY	GEOMETRY	LENGHT RADIUS	SYSTEM/PLATE	BINDINGS
ABKCSB17 (POWER SHIFT)	Amphibio	Amphibio 4D Technology WaveFlex DST sidewall Power Woodcore Mono Ti	125/76/105	152 - 11.5, 160 - 12.9 168 - 14.4, 176 - 16.0	Power Shift	EL 11.0 SHIFT (B 85) BLK/SMOKE

# sjezdové lyžování

## AMPHIBIO 9

BASIC MODEL: Amphibio 10



SALES CODE	PROFILE	TECHNOLOGY	GEOMETRY	LENGHT RADIUS	SYSTEM/PLATE	BINDINGS
ABLDKA17 (POWER SHIFT)	Amphibio	Amphibio 4D Technology WaveFlex DST sidewall Power Woodcore Fibreglass	125/76/105	152 - 11.5, 160 - 12.9 168 - 14.4, 176 - 16.0	Power Shift	EL 10.0 SHIFT BLK/SMOKE

## EXPLORE 8 BLUE

BASIC MODEL: eExplore 8



SALES CODE	PROFILE	TECHNOLOGY	GEOMETRY	LENGHT RADIUS	SYSTEM/PLATE	BINDINGS
ABNDRJ17 (LIGHT SHIFT)	Parabolic Rocker	WaveFlex Full Power Cap Dual Woodcore Fibreglass	125/76/103	152 - 12.3, 160 - 13.9 168 - 15.4, 176 - 17.2	Light Shift	EL 10.0 SHIFT BLK/SMOKE

## INSPIRE

BASIC MODEL: Amphibio 12



SALES CODE	PROFILE	TECHNOLOGY	GEOMETRY	LENGHT RADIUS	SYSTEM/PLATE	BINDINGS
ACDCYN17 (POWER SHIFT)	Amphibio	Amphibio 4D Technology RST sidewall Dualite Woodcore Dual Shaped Ti	125/78/107	152 - 11.8, 158 - 13.3 166 - 14.9	Power Shift	ELW 10.0 SHIFT WHT

**elan**

## ILURE

BASIC MODEL: Amphibio 10



SALES CODE	PROFILE	TECHNOLOGY	GEOMETRY	LENGHT RADIUS	SYSTEM/PLATE	BINDINGS
ACECZL17 (POWER SHIFT)	Amphibio	Amphibio 4D Technology WaveFlex DST sidewall	125/76/105	146 - 10.4, 152 - 11.5 158 - 12.9, 164 - 14.4	Power Shift	ELW 9.0 SHIFT BLK/SMOKE

## DELIGHT CHARM

BASIC MODEL: Delight Style



SALES CODE	PROFILE	TECHNOLOGY	GEOMETRY	LENGHT RADIUS	SYSTEM/PLATE	BINDINGS
ACHCWA17 (LIGHT SHIFT)	Early Rise Rocker	SlimShape Technology SupraLite core	124/74/102	152 - 11.3	Light Shift	EL 7.5 AC SHIFT WHT

## DELIGHT CHARM WHITE

BASIC MODEL: Delight Charm



SALES CODE	PROFILE	TECHNOLOGY	GEOMETRY	LENGHT RADIUS	SYSTEM/PLATE	BINDINGS
ACHDSG17 (LIGHT SHIFT)	Early Rise Rocker	SlimShape Technology SupraLite core	124/74/102	152 - 11.3	Light Shift	EL 7.5 AC SHIFT WHT

# sjezdové lyžování

## BLACK MAGIC

BASIC MODEL: Zest



SALES CODE	PROFILE	TECHNOLOGY	GEOMETRY	LENGHT RADIUS	SYSTEM/PLATE	BINDINGS
ACICZR17 (LIGHT SHIFT)	Parabolic Rocker	Waveflex Full Power Cap SupraLite Core	125/76/103	140 - 10.2, 146 - 11.3 152 - 12.3, 158 - 13.9	Light Shift	ELW 9.0 SHIFT BLK/SMOKE

## ZEST BLUE

BASIC MODEL: Zest



SALES CODE	PROFILE	TECHNOLOGY	GEOMETRY	LENGHT RADIUS	SYSTEM/PLATE	BINDINGS
ACJDKH17 (LIGHT SHIFT)	Parabolic Rocker	Waveflex Full Power Cap SupraLite Core	125/76/103	140 - 10.2, 146 - 11.3 152 - 12.3, 158 - 13.9	Light Shift	ELW 9.0 SHIFT BLK/SMOKE

## ZEST AZUL

BASIC MODEL: Zest



SALES CODE	PROFILE	TECHNOLOGY	GEOMETRY	LENGHT RADIUS	SYSTEM/PLATE	BINDINGS
ACJDKH17 (LIGHT SHIFT)	Parabolic Rocker	Waveflex Full Power Cap SupraLite Core	125/76/103	140 - 10.2, 146 - 11.3 152 - 12.3, 158 - 13.9	Light Shift	ELW 9.0 SHIFT BLK/SMOKE

## SNOW BLACK

BASIC MODEL: Snow



SALES CODE	PROFILE	TECHNOLOGY	GEOMETRY	LENGHT RADIUS	SYSTEM/PLATE	BINDINGS
ACKDCW17 (LIGHT SHIFT)	Parabolic Rocker	Dynaflex Technology Full Power Cap Monolite Core	114/72/103	140 - 9.7, 146 - 10.7 152 - 11.9, 158 - 13.4	Light Shift	EL 7.5 AC SHIFT WHT

**elan**



**WHITE PERLA**  
BASIC MODEL: Snow




SALES CODE	PROFILE	TECHNOLOGY	GEOMETRY	LENGHT RADIUS	SYSTEM/PLATE	BINDINGS
ACLCZV17 (LIGHT SHIFT)	Parabolic Rocker	Full Power Cap Synflex Core	114/72/103	140 - 9.7, 146 - 10.7 152 - 11.9, 158 - 13.4	Light Shift	EL 7.5 AC SHIFT WHT



**FORMULA RED**  
BASIC MODEL: Junior non U-Flex

SALES CODE	PROFILE	TECHNOLOGY	GEOMETRY	LENGHT RADIUS	SYSTEM/PLATE	BINDINGS
AFLDNE17 (FLAT) AFHDQC17 (QUICK SHIFT)	Early Rise Rocker	Full power cap Synflex Core Fibreglass	101/67/91 *105/67/93 **109/67/95	70 - 2.8, 80 - 3.5 90 - 4.7, 100 - 6.1 *110 - 7.0, *120 - 8.6 **130 - 9.4, **140 - 11.2 **150 - 13.1	Flat Quick Shift	EL 4.5 AC / EL 7.5 AC EL 4.5 / 7.5 AC SHIFT BLK



**MAXX BLACK/RED**  
BASIC MODEL: Junior U-Flex



SALES CODE	PROFILE	TECHNOLOGY	GEOMETRY	LENGHT RADIUS	SYSTEM/PLATE	BINDINGS
AF2CHL16 (QUICK SHIFT)	Early Rise Rocker	U-Flex Full Power Cap Synflex core Fibreglass	*101/69/90 **109/67/95	70 - 2.5, 80 - 3.5 90 - 4.8, 100 - 6.2 *110 - 7.0, *120 - 8.6 **130 - 9.4, **140 - 11.2 **150 - 13.1	Quick Shift	EL 4.5/7.5 AC SHIFT BLK

# sjezdové lyžování

elan



**PINBALL TEAM**  
**GREEN BLUE**  
 BASIC MODEL: Junior non U-Flex

SALES CODE	PROFILE	TECHNOLOGY	GEOMETRY	LENGHT RADIUS	SYSTEM/PLATE	BINDINGS
AFMDUQ17 (QUICK SHIFT)	Early Rise Rocker	Full power cap Synflex Core Fibreglass	*105/67/93 109/67/95	*110 - 7.0, *120 - 8.6 130 - 9.4, 140 - 11.2 150 - 13.1	Quick Shift	EL 4.5/7.5 AC SHIFT BLK

# běžecké lyžování



## BASIC

**Kód:** 10200140

**Barva:** bílá

**Parametry:** Vázání Basic je cenově dostupný nášlapný model s velmi snadnou obsluhou. Široká podložka zajišťuje lepší rovnováhu. Ideální pro rekreační lyžaře. Vázání se k lyžím připevňuje pomocí šroubů.

## BASIC

**Kód:** 10200150

**Barva:** černá

**Parametry:** Vázání Basic je cenově dostupný nášlapný model s velmi snadnou obsluhou. Široká podložka zajišťuje lepší rovnováhu. Ideální pro rekreační lyžaře. Vázání se k lyžím připevňuje pomocí šroubů.



## TOURING AUTO COMBI

**Barva:** černá

**Parametry:** Vázání Touring Auto má nový, vylepšený nášlapný systém, díky kterému se do něj boty jednoduše uchytí a snadno se z něj uvolní. Kontakt vázání s lyžemi zaručuje lyžaři bezpečí a kontrolu nad lyžemi při sjezdech. Nově vyvinutý flexor zaručuje vyšší pohodlí (nebalené zboží 10 párů v krabici).

## TOURING AUTO COMBI

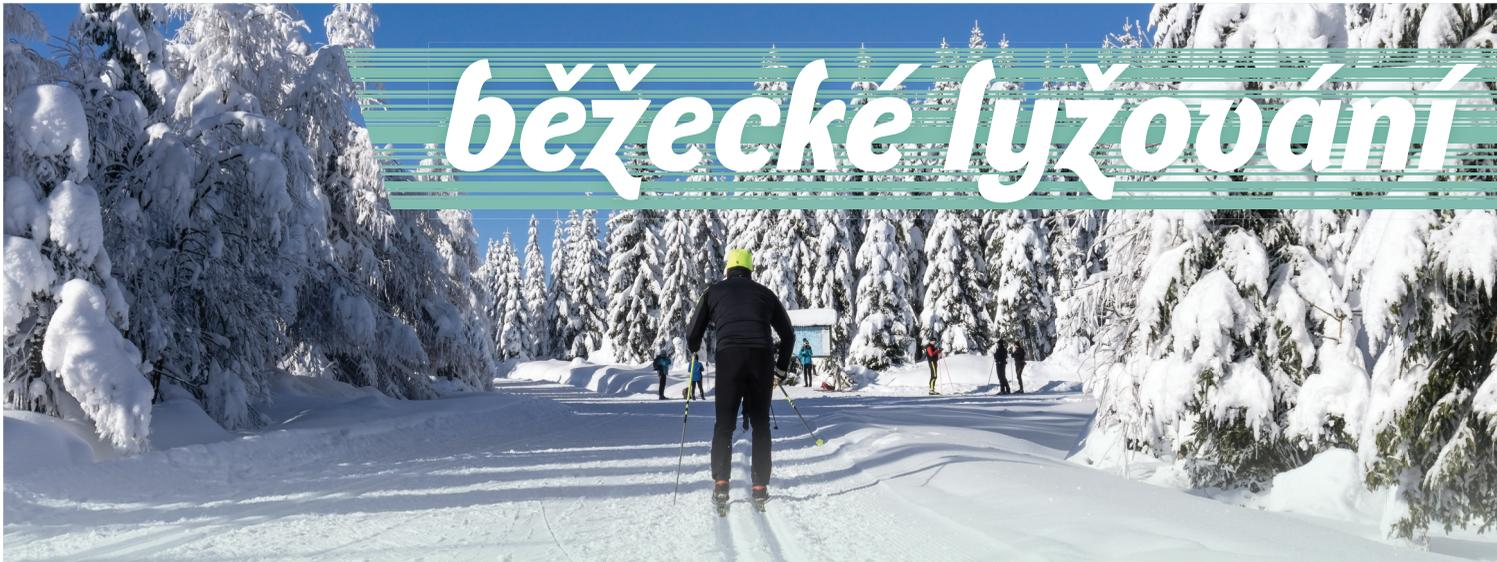
**Barva:** stříbrná

**Parametry:** Vázání Touring Auto má nový, vylepšený nášlapný systém, díky kterému se do něj boty jednoduše uchytí a snadno se z něj uvolní. Kontakt vázání s lyžemi zaručuje lyžaři bezpečí a kontrolu nad lyžemi při sjezdech. Nově vyvinutý flexor zaručuje vyšší pohodlí (nebalené zboží 10 párů v krabici).

**ROJTEFELLA®**



# běžecské lyžování




## FACILE NANOG RIP®

Model Nanogrip® Facile už nadchl spoustu lyžařů svou přijatelnou cenou a skvělým výkonem bez nutnosti voskování. Stačí jen vzít si běžky a vyrazit! K dostání s deskou NIS nebo bez ní.

Délky: 174, 181, 188, 195, 202, 207 cm  
Sklužnice: Nanogrip®  
Profil: univerzální

NORDIC INTEGRATED SYSTEM  
**NIS** NANOG RIP®  
AVAILABLE



## MOVEO NANOG RIP®

Model Nanogrip® Moveo už nadchl spoustu lyžařů svou přijatelnou cenou a skvělým výkonem bez nutnosti voskování. Stačí jen vzít si běžky a vyrazit! K dostání s deskou NIS nebo bez ní.

Délky: 174, 181, 188, 195, 202, 207 cm  
Sklužnice: Nanogrip®  
Profil: univerzální

NORDIC INTEGRATED SYSTEM  
**NIS** NANOG RIP®  
AVAILABLE



## FACILE W NANOG RIP®

Nový dámský model Nanogrip® Facile W má atraktivní výraznou grafiku, která bude vyhovovat ženám orientovaným na módu. K dostání s deskou NIS nebo bez ní.

Délky: 174, 181, 188, 195 cm  
Sklužnice: Nanogrip®  
Profil: univerzální

NORDIC INTEGRATED SYSTEM  
**NIS** NANOG RIP®  
AVAILABLE



## TIGER JR NANOG RIP®

Premiová juniorská nemazací lyže s atraktivní grafikou, konstrukcí woodcap a sintrovanou sklužnicí s povrchem Nanogrip® pro radost z jízdy na nemazacích běžkách.

Délky: 100–160/10 cm  
Sklužnice: Nanogrip®

**PELTONEN**  
PASSION FOR XC-SKIING

## JAK POUŽÍVAT LYŽE NANOG RIP® V PRAXI

**HOLMENKOL**  
LICENSE TO WIN

Odrasové vlastnosti lyží jsou optimální od samého počátku. Skluživé vlastnosti lyží se optimalizují během několika kilometrů první jízdy. Barva materiálu Nanogrip® je šedá, ale s postupem času začne sklužnice lyží černat, nejprve na skluživých zónách lyží. Tento fakt nemá žádný vliv na odrazové ani skluživé vlastnosti lyží. V době, kdy padá nový sníh při teplotách kolem nuly, vždy použijte **Holmenkol 24031 NoWax Antilce & Glider Spray**, abyste předešli nalepování sněhu na sklužnici.



# běžecké lyžování

PELTONEN  
PASSION FOR XC-SKIING



## DELTA

Sportovní lyže pro příležitostné lyžaře. Model Delta se vyznačuje konstrukcí AirChannel cap. Lyže Delta classic jsou rovněž k dispozici se šupinovou skluznicí GG-step, což z nich činí skvělou volbu pro půjčovny lyžařského vybavení.

**Délky juniorských modelů:** 120–170/10 cm

**Délky dospělých modelů:** 180–210/5 cm

**Konstrukce:** jádro AirChannel

**Profil:** univerzální

## VAK NA LYŽE

1–2 páry, 4–5 párů, 10 párů



## REX VEGA

Kvalitní turistické hole, tubus je tvořen ze 30% karbonem. Rukojeť ze dvou různých materiálů, obsahuje měkčí materiál pro větší pohodlí Vašich rukou.

**Délky:** 120–165 / 5 cm



## REX DELTA

Kvalitní stylové hole vhodné hlavně pro lehčí lyžaře. Mají teplou, ergonomickou termo rukojeť a pevné poutko, které se navléká jako rukavice.

**Délky:** 120–155 / 5 cm



## REX OMEGA

Základní turistické hole pro příležitostné použití. Nastavitelné ergonomicky tvarované poutko. Ergonomická rukojeť.

**Délky:** 120–155 / 5 cm

# termoprádlo



hummel



## HUMMEL FIRST COMFORT TRIČKO S KRÁTKÝM RUKÁVEM

Kód: 103740: 140/152  
003740: XS/S M/L XL/XXL  
Barva: černá



## HUMMEL FIRST COMFORT TRIČKO S DLOUHÝM RUKÁVEM

Kód: 104327: 140/152  
004327: XS/S M/L XL/XXL  
Barva: černá



## HUMMEL FIRST COMFORT DLOUHÉ SPODKY

Kód: 111359: 140/152  
011359: XS/S M/L XL/XXL  
Barva: černá



## HUMMEL FIRST COMFORT KRÁTKÉ SPODKY

Kód: 111358: 140/152  
011358: XS/S M/L XL/XXL  
Barva: černá

## TERMOPRÁDLO

- 69 % polypropylen / 22 % nylon / 9 % elasthan
- pletená konstrukce pro větší pohodlí a vyšší prodyšnost
- Fit Zone: funkčnost a maximální pohodlí
- bezešvé, trubcovitě pletené termoprádlo
- antimikrobiální úprava Polygiene snižující tvorbu nepříjemných pachů
- vetkané znaky a logo

# termoprádlo



## HUMMEL FIRST COMFORT DÁMSKÁ SPORTOVNÍ PODPRSENKA

Kód: 003743

Velikosti: XS/S M/L XL/XXL

Barva: černá



## HUMMEL FIRST COMFORT DÁMSKÉ TÍLKO

Kód: 103741: 140/152

003741: XS/S M/L XL/XXL

Barva: černá



## HUMMEL FIRST COMFORT DÁMSKÉ DLOUHÉ SPODKY

Kód: 111837: 140/152

011837: XS/S M/L XL/XXL

Barva: černá



### TERMOPRÁDLO

- 69 % polypropylen / 22 % nylon / 9 % elastan
- pletená konstrukce pro větší pohodlí a vyšší prodyšnost
- Fit Zone: funkčnost a maximální pohodlí
- bezešvé, trubčovitě pletené termoprádlo
- antimikrobiální úprava Polygiene snižující tvorbu nepříjemných pachů
- vetkané znaky a logo



## HUMMEL FIRST COMFORT KRÁTKÉ SPODKY

Kód: 111838: 140/152

011838: XS/S M/L XL/XXL

Barva: černá



## HUMMEL FIRST COMFORT DÁMSKÉ TRIČKO S KRÁTKÝM RUKÁVEM

Kód: 103742: 140/152

003742: XS/S M/L XL/XXL

Barva: černá



## HUMMEL FIRST COMFORT DÁMSKÉ TRIČKO S DLOUHÝM RUKÁVEM

Kód: 104328: 140/152

004328: XS/S M/L XL/XXL

Barva: černá



## FLEXAGON BACK PROTECTOR

**Kód:** (20)4879958 – Man (20)4879959 – Lady  
**Velikost:** XS–3XL XS–XXL

**Vlastnosti:** Nastavitelný a odnímatelný bederní pás. Měkká pěna s tvarovou pamětí Crash Absorb. Vysoce prodyšný materiál Jersey Hole mesh odolný proti zatrhávání.



## ACTION WAVE PRO

**Kód:** (20)4879855 – 01 S–M (20)4879857 – 03 M–L  
 (20)4879856 – 02 S–M (20)4879858 – 04 L–XXL

**Vlastnosti:** Nastavitelný bederní pás. Nastavitelné ramenní popruhy. Podšívka z pohodlného materiálu 3D Bubble. Kloubové spojení pro snadný pohyb do stran. Perforované vnější pláty z polypropylenu. Vnitřní jádro s aluminiíovou plástvovou strukturou.



## ACTIVE SHIELD EVO

**Kód:** (20)4879852 – 01 S–XL  
 (20)4879853 – 02 S–XL

**Vlastnosti:** Nastavitelný bederní pás. Nastavitelné ramenní popruhy. Podšívka z pohodlného materiálu Double Jersey. Kloubové spojení pro snadný pohyb do stran. Perforované vnější pláty z polypropylenu.



## ULTIMATE BAP EVO

**Kód:** (20)4879861 – 01 S–XL  
 (20)4879862 – 02 S–XL  
 (20)4879863 – 03 S–XL

**Vlastnosti:** Nastavitelný bederní pás. Nastavitelné ramenní popruhy. Žádové pláty z polypropylenu.



## WAISTCOAT FLEX LITE MAN/LADY

**Kód:** (20)4879943 – Man (20)4879945 – Lady  
**Velikost:** XS–5XL XS–XXL

**Vlastnosti:** Měkká pěna s tvarovou pamětí Crash Absorb. Vysoce prodyšný materiál Jersey Hole mesh odolný proti zatrhávání.



## WAISTCOAT FLEX LITE KID

**Kód:** (20)4879946  
**Velikost:** JS–JXL

**Vlastnosti:** Měkká pěna s tvarovou pamětí Crash Absorb. Vysoce prodyšný materiál Jersey Hole mesh odolný proti zatrhávání.

# ochrana hlavy



RWS 1M



RWS 2S



RWS 7S



RWV 12S



RWS 10S



RWS 6S

## REWIND

- Vnější skelet z vysoce odolné termoplastické pryskyřice
- Povrchová úprava vnějšího skeletu: vodotisk odolný proti UV záření
- V horní části helmy ventilační otvory s možností regulace
- Dvojitý vnitřní skelet
- Zapínání pod bradou: upínací pásek s mikrometrickou přezkou, která se rychle rozepíná
- Možnost nastavení velikosti